

Mercado Nacional y Regional

18 de septiembre de 2019

La Bolsa de Valores de Lima cerró la jornada del miércoles con un desempeño mixto en un mercado de escasa negociación (sólo 4 millones), con la compra de las acciones de consumo como Alicorp, agrarias como Casa Grande y de construcción como Cementos Pacasmayo y moderado por la caída en acciones financieras como BBVA, de construcción como Ferreyros, consumo como InRetail y minera como Trevali, en medio de las dudas de los inversionistas respecto a que la Reserva Federal estadounidense continúe con el recorte en el costo del dinero. Pese a que la Fed recortó su principal tipo de interés en 25 puntos base. El Índice General de la BVL subió un 0.11% a 19,506.98 puntos. Mientras que el Índice Selectivo conformado por las 25 acciones más negociadas en la BVL, retrocedió un 0.38% a 24,473.70 puntos.

	Índice Cierre	Var 1-d%	Var 30-d%	YTD 2019
Lima (IGBVL)	19 507	0.11	2.07	0.81
Lima (ISBVL)	24 474	-0.38	1.32	-7.67
Bogotá (IGBC)	13 017	0.09	3.91	16.81
Buenos Aires (MERVAL)	30 071	-0.26	-1.10	-0.73
México (IPC)	43 070	-0.87	8.88	3.43
Santiago (IPSA)	5 073	0.00	5.97	-0.64
Sao Paulo (IBOVESPA)	104 535	-0.08	5.09	18.94

Fuente: Bloomberg - BVL

Tipo de cambio/ En Lima, crece empleo de profesionales, pero cae su ingreso promedio

El tipo de cambio del sol frente al dólar cerró la sesión cambiaria del miércoles con un retroceso del 0.36%, en medio del desempeño variado de la moneda extranjera en el mundo por la decisión que tomará al futuro la Reserva Federal (FED) sobre su política monetaria. La cotización de venta del dólar interbancario se situó en 3.352 soles, nivel superior al de la jornada previa que culminó en S/ 3.340. Según una publicación del diario Gestión, el dólar subiría al reducirse expectativas de recortes agresivos de tasa de Fed, tras rebaja de la tasa de interés en EE.UU., acompañada de una postura de los miembros de la Fed mayoritariamente opuesta a más recortes, dólar en mercado local subió de S/ 3.340 a S/ 3.352. Pese a que la Reserva Federal de EE.UU. (Fed), como anticipaba el mercado, recortó ayer su tasa de interés clave a un rango de entre 1.75% y 2%, aminó las expectativas de reducciones agresivas (dos o más en el resto del año) en el costo del dinero en ese país.

Último reporte del INEI revela un incremento en ingreso promedio de trabajadores limeños, pero una disminución de 5.3% en ingreso de trabajadores con educación universitaria. El ingreso promedio en Lima Metropolitana entre junio y agosto fue de S/ 1,717.10, que es S/ 4.40 menos que el año pasado, según INEI. En el trimestre móvil junio-agosto del presente año, el empleo de trabajadores con educación superior universitaria se incrementó en Lima en 1.6%, y en 1.7% en aquellos con educación superior técnica, mientras que se redujo en 1.4% en trabajadores con educación primaria y secundaria. Sin embargo, en el caso de los trabajadores con educación superior universitaria, el aumento del empleo no se refleja en la remuneración promedio de esta categoría; por el contrario, el ingreso promedio mensual de estos trabajadores fue de S/ 2,765.00. Es decir, disminuyó 5.3% en comparación con el registrado en el mismo periodo del año pasado.

Fuente: Reuters, Gestión

Buscarán agilizar contratación de productos bancarios por Internet

Se regulará verificación de identidad de clientes a distancia con herramientas digitales. AFP podrán identificar a empleadores que se quedan con aportes de afiliados a través de sistema de la SBS. 505 Empresas con activos por S/ 740,000 millones están bajo la supervisión de la SBS. 8,959 sujetos obligados son supervisados por la SBS en materia de lavado de activos. Para facilitar el acceso de más peruanos a productos y servicios financieros es necesario impulsar la innovación tecnológica en el sector. Así lo entiende la Superintendencia de Banca, Seguros y AFP (SBS). "(La ley) va a posibilitar una identificación adecuada de los clientes de distintos tipos de negocios", señaló Socorro Heysen, superintendente de la SBS, en la Comisión de Economía del Congreso. Actualmente las personas pueden empezar la contratación de préstamos, tarjetas de crédito, cuentas de ahorro e incluso de seguros a través de canales electrónicos, como páginas web, aplicativos móviles, redes sociales y cajeros automáticos. Sin embargo, para concluir el trámite tienen que acercarse a una oficina de la entidad financiera de modo que su identidad pueda ser verificada. También se evidenció que morosidad en cooperativas es mayor que en bancos, estas instituciones concentran activos por S/ 15,239 millones (incluyendo créditos), un 2% de los que posee el sistema financiero en su conjunto. En tanto, los depósitos captados por las cooperativas ascienden a S/ 10,793 millones. De la información recibida por la SBS, la morosidad de los clientes de las cooperativas está en 7.44%, en promedio, por encima de la reportada en bancos (3.13%). Las cooperativas más grandes registran una menor tasa de morosidad (5.5%), las medianas, 6.5%, y en las más pequeñas supera el 7%.

Fuente: Gestión

Riesgo País (Embi+)	Spread				Clasificación Fitch Riesgo Soberano
	Hoy	-1d	-7d	-30d	
Mdos. Emergentes	409	415	413	448	
Argentina	2 084	2 152	2 061	1 879	
Brasil	225	227	228	243	BB-
Colombia	174	175	171	186	BBB
Chile	129	130	126	135	A+
Ecuador	608	613	636	732	-
México	205	207	201	222	BBB+
Panamá	117	119	111	126	BBB
Perú	90	91	88	100	A-
Uruguay	167	166	158	172	BBB-
Venezuela	15 148	15 092	14 334	12 473	

Fuente: Reuters

Monedas	Cotización por US\$	Variación %			
		-1d	-7d	-30d	YTD 2019
Sol	3.35	0.36	0.24	-1.00	-0.53
Real Brasileño	4.11	0.83	1.04	0.88	6.09
Peso Mexicano	19.40	0.18	-0.57	-2.35	-1.29
Peso Chileno	716.35	0.21	0.14	0.43	3.22
Peso Argentino	56.52	0.04	0.61	3.13	50.04
Peso Colombiano	3 374.20	-0.32	-0.04	-1.53	3.83

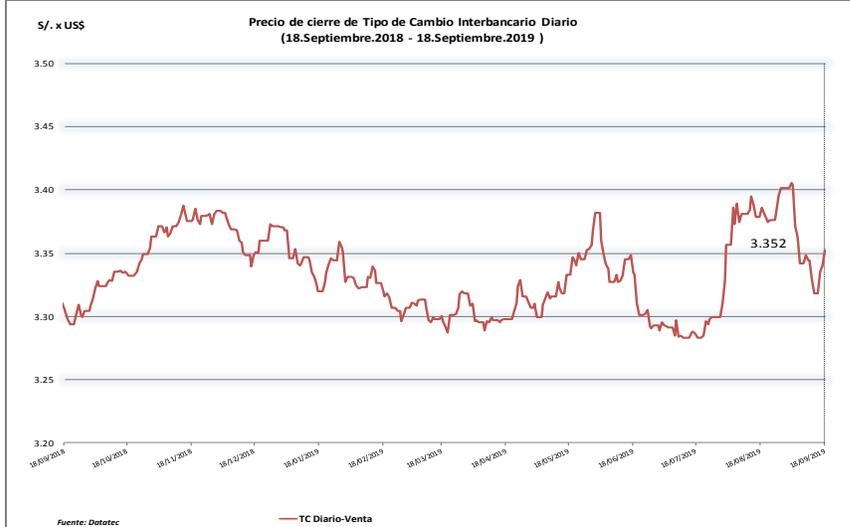
Fuente: Bloomberg - Datatec

Tasas de Interés Diarias del Sistema Bancario (Prom.)

Tasas Activas	Hoy	Moneda Nacional			Hoy	Moneda Extranjera		
		-1d	-30d	-360d		-1d	-30d	-360d
Corporativo	3.84	3.88	4.40	4.28	3.34	3.27	3.17	3.61
Microempresas	34.05	34.12	34.16	33.71	14.73	15.03	12.83	17.25
Consumo	40.49	40.60	41.08	41.41	35.86	35.85	35.93	34.96
Hipotecario	7.29	7.29	7.47	7.43	5.81	5.83	5.60	6.08
Tasas Pasivas	Hoy	-1d	-30d	-360d	Hoy	-1d	-30d	-360d
Ahorro	0.28	0.28	0.30	0.31	0.12	0.12	0.15	0.11
Plazo	2.42	2.44	2.73	2.83	1.66	1.67	1.75	1.37
CTS	3.26	3.23	3.41	3.03	1.37	1.36	1.24	1.28

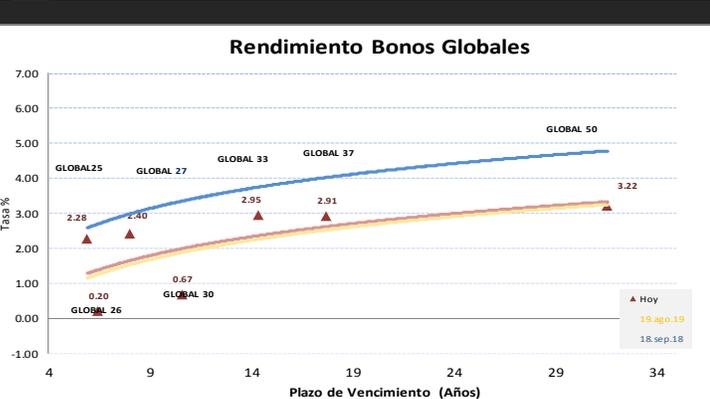
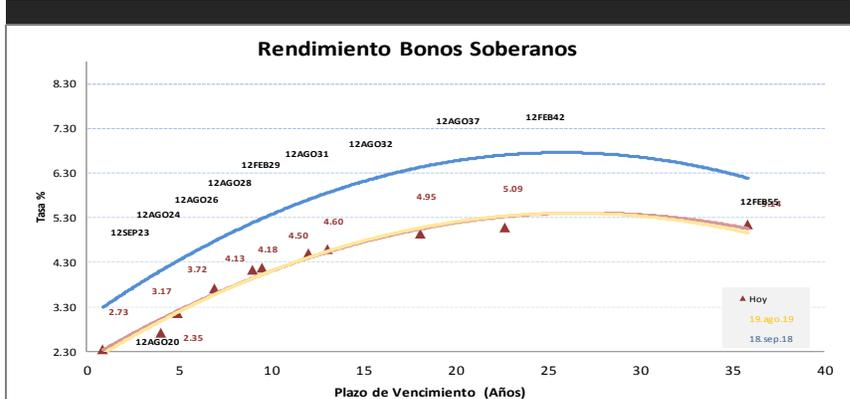
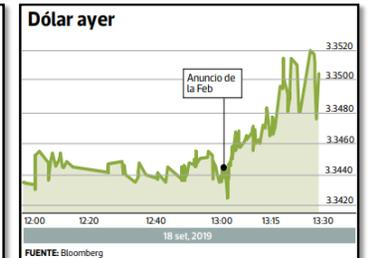
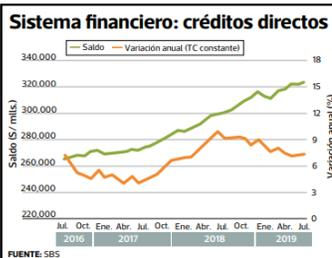
Fuente: SBS

Evolución de Indicadores Económicos: Perú



Nivel de educación	Junio-julio-agosto 2018	Junio-julio-agosto 2019	Variación	
			Absoluta (soles)	Porcentual (%)
Total	1,721.5	1,717.1	-4.4	-0.3
Primaria	1,046.2	1,048.6	2.4	0.2
Secundaria	1,239.3	1,269.1	29.8	2.4
Superior no universitaria	1,494.2	1,583.5	89.3	6.0
Superior universitaria	2,920.0	2,765.9	-154.1	-5.3

Fuente: INEI



Este reporte se publica con fines informativos. El Banco de la Nación no se responsabiliza por cualquier error u omisión en su contenido, ni con los resultados de las decisiones de inversión por parte de los inversionistas.

Jefe de Estadística y Estudios Económicos: Erick Mendoza La Torre
Teléfono: 5192000 - anexo 96052

GERENCIA FINANZAS Y CONTABILIDAD

ReporteroDiario.com.pe

HECHOS DE IMPORTANCIA

La Reserva Federal cumplió el miércoles con una muy esperada rebaja de tasas de interés que apunta a prolongar una década de expansión económica de Estados Unidos, pero ofreció pocas señales sobre si se producirá un nuevo recorte del costo del crédito. El panorama económico del país es "favorable", con el mercado laboral sólido y la inflación probablemente retornando a la meta del 2%, dijo en una conferencia de prensa el presidente de la Fed, Jerome Powell. Pero las autoridades del banco decidieron recortar las tasas, afirmó, "para proporcionar un seguro contra los actuales riesgos", que incluyen el débil crecimiento mundial y las tensiones comerciales. "Si la economía se enfría, podría ser apropiado una secuencia más extensa de recorte de tasas", dijo Powell. "Vamos a depender mucho de los datos (...) no estamos en un curso preestablecido". El banco central también amplió el diferencial entre el interés que paga a los bancos por su exceso de reservas y la parte superior de su rango de tasa de política monetaria, una medida para suavizar los problemas en los mercados monetarios de una intervención de mercado de la Fed de Nueva York esta semana. En una señal de que la Fed podría pronto tomar mayores medidas, Powell reconoció que las tensiones en los mercados de financiamiento han sido mayores de lo esperado y afirmó que el banco central podría necesitar retomar el aumento de su balance "antes" de lo pronosticado. El comité del banco central que fija la política monetaria dijo que su decisión de recortar la tasa de fondos federales a un rango de 1,75% a 2%, por siete votos contra tres, respondió a los riesgos en el mundo y la debilidad de la inversión y las exportaciones.

La Unión Europea advirtió el miércoles que Reino Unido se encamina hacia un Brexit sin acuerdo que podría ser muy dañino, y sigue siendo poco probable que el plan de Londres para resolver el problema de la frontera irlandesa pueda permitir sellar un pacto a solo seis semanas de la fecha de salida. En un discurso ante legisladores de la UE en Estrasburgo, el presidente de la Comisión Europea, Jean-Claude Juncker, dijo que el primer ministro británico, Boris Johnson, le aseguró el lunes que Londres aún desea conseguir un acuerdo, pero que dejará el bloque el 31 de octubre independiente del resultado de las negociaciones. "Queda muy poco tiempo (...). El riesgo de que no haya acuerdo es muy real", dijo Juncker, quien se reunió el lunes con Johnson en Luxemburgo. Legisladores que apoyan el Brexit aplaudieron y vibraron las palabras de Juncker en la cámara en Estrasburgo. La mayoría de los europarlamentarios votaron más tarde por extender la fecha de salida, una resolución que no es vinculante pero que tiene peso político. Los líderes de la UE se reunirán en una cumbre clave en Bruselas entre el 17 y 18 de octubre, solo dos semanas antes de que el Brexit se materialice. Un Brexit sin acuerdo podría implicar graves trastornos al comercio, los suministros de medicinas, alimentos frescos y un posible aumento de los desórdenes públicos, según los planes de contingencia del gobierno británico. Un quiebre tan brusco de los lazos económicos, que pondría fin a cuatro décadas de membresía en el bloque, "podría ser la elección de Reino Unido, pero nunca la elección de la UE", afirmó Juncker, lo que destacó que la Unión Europea quiere evitar las culpas si Reino Unido sufre una crisis.

	Cierre	Var 1-d%	Var 30-d%	YTD% 2019
DOW JONES (EE.UU)	27 147	0.13	3.87	16.37
NASDAQ (EE.UU)	8 177	-0.11	2.18	23.24
S&P 500 (EE.UU)	3 007	0.03	2.84	19.94
FTSE (Inglaterra)	7 314	-0.09	1.73	8.71
DAX (Alemania)	12 390	0.14	5.76	17.34
NIKKEI (Japón)	21 961	-0.18	6.80	9.72
SHANGAI (China)	2 986	0.25	3.56	19.72

Comentario del Mercado Accionario Estados Unidos

El S&P 500 cerró el miércoles con una leve subida, después de que la Reserva Federal redujo las tasas de interés en un cuarto de punto porcentual, tal como se esperaba, aunque dio señales dispares sobre sus próximos pasos. Las acciones en Wall Street cayeron inmediatamente después del anuncio de la Fed, pero se recuperaron durante la conferencia de prensa de su presidente, Jerome Powell, quien dijo a periodistas que el banco central está dispuesto a ser "agresivo" si es necesario. Las expectativas sobre unas tasas más bajas han apoyado la subida de Wall Street este año. El índice referencial S&P 500 ha avanzado casi 20% hasta la fecha y se ubica cerca de un 1% por debajo de su récord de cierre en julio. El Promedio Industrial Dow Jones subió un 0,13% a 27.147,08 unidades, mientras que el S&P 500 ganó 0,03% a 3.006,73 unidades. El Nasdaq Composite, en tanto, cayó 0,11% a 8.177,39 unidades. Seis de los 11 principales sectores del S&P subieron en la sesión, liderados por un aumento de 0,5% del índice de servicios públicos y el avance de 0,4% del sector financiero.

Monedas	Cierre Spot	Variación %			YTD 2019
		1 d	7 d	30 d	
EURO (\$/€)	1.1030	-0.39	0.18	-0.43	-3.81
YEN Japonés (¥/\$)	108.45	0.30	0.58	1.70	-1.13
LIBRA (\$/£)	1.247	-0.22	1.18	2.85	-2.21
FRANCO Suizo (f/\$)	0.997	0.43	0.45	1.60	1.56
YUAN Chino (¥ /\$)	7.086	-0.09	-0.42	0.50	3.02

Comentario de Principales Divisas Internacionales

El dólar cerró el miércoles cerca de un máximo de siete semanas frente al yen luego de que la Reserva Federal redujo las tasas de interés en un cuarto de punto porcentual, tal como se esperaba, pero dio una perspectiva incierta sobre un futuro alivio de su política monetaria. El dólar, que tocó un pico de sesión contra el yen después de la decisión de la Fed, ha aumentado en siete de las últimas ocho sesiones. El dólar cerró al alza con un 0,39% frente al euro a 1.1030 unidades, cerró al alza en 0,30% frente al yen a 108,45 unidades, cerró al alza con un 0,22% frente a la libra a 1.247 unidades y el precio frente al franco suizo cerró al alza en un 0,43% a 0,997 unidades.

Bancos Centrales - Tasas Referenciales	Hoy	Variación (en pbs)		
		1 semana	1 mes	1 año
EE.UU.	2.00	-25	-25	0
ZONA EURO	0.00	0	0	0
INGLATERRA	0.75	0	0	0
CANADÁ	1.75	0	0	25
JAPÓN	-0.10	0	0	0

	Producto Bruto Interno (%)			
	2016	2017	2018	2019*
- Mundo	3.2	3.8	3.6	3.2
- Estados Unidos	1.5	2.2	2.9	2.6
- Eurozona	1.8	2.4	1.9	1.3
- Alemania	1.9	2.2	1.4	0.7
- China	6.7	6.8	6.6	6.2
- Japón	1.0	1.9	0.8	0.9

Fuente: Fondo Monetario Internacional - Julio 2019

*Proyecciones

COMMODITIES	Hoy	Ayer	Var - 1d	Var - 7d	Var - 30d	YTD 2019
Oro (\$/oz)	1 494.0	1 501.4	- 7.4	- 3.3	- 1.9	211.6
Plata (\$/oz)	17.8	18.0	-0.3	-0.4	0.9	2.3
Cobre (\$/TM)	5 779.8	5 789.5	- 9.8	41.0	34.3	- 169.3
Zinc (\$/TM)	2 322.3	2 352.5	- 30.3	- 37.3	71.8	- 196.3
Estaño (\$/TM)	16 670.0	16 859.0	- 189.0	- 1 121.0	190.0	- 2 850.0
Plomo (\$/TM)	2 057.5	2 042.3	15.3	- 32.0	6.3	50.5
WTI (\$/barril)	58.1	59.3	- 1.2	2.4	1.9	12.7
Brent (\$/barril)	64.1	64.5	- 0.4	2.5	4.6	10.9

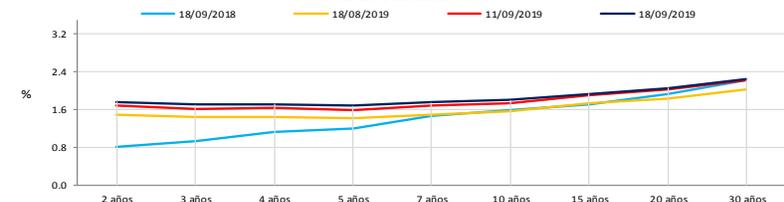
Precios Spot



Bonos del Tesoro Público de los EEUU

Treasuries	Hoy Yield	Variación (en pbs)		
		1 día	YTD 2019	1 año
2 Años	1.77	4.00	-72	-103
3 Años	1.71	3.00	-75	-118
5 Años	1.68	2.00	-83	-127
10 Años	1.80	-1.00	-89	-126
15 Años	1.94	-1.00	-84	-116
20 Años	2.06	-1.00	-78	-107
30 Años	2.24	-3.00	-78	-96

Curva de Rendimientos



Comportamiento de los precios de Commodities



Fuente: Bloomberg, Reuters

Este reporte se publica con fines informativos. El Banco de la Nación no se responsabiliza por cualquier error u omisión en su contenido, ni con los resultados de las decisiones de inversión por parte de los inversionistas.

Jefe de Estadística y Estudios Económicos: Erick Mendoza La Torre
Teléfono: 5192000 - anexo 96052